CAC 40® High Dividend index

NYSE Euronext

Specifications	
Full name :	CAC High Dividend
Eligible stocks :	CAC 40 index components
Index Type :	Basket return index
Number of constituents :	20
Weighting :	Based on the dividend yield which is distributed during the last calendar year
Capping :	15%
Calculation :	Continuous (30 seconds)
Mnemonic :	CACHD
ISIN :	QS0011115266
Vendors codes :	Reuters {.CACHD}; Bloomberg {CACHD Index<GO>}
Reviews	
Composition :	Annually, effective date 3rd Friday of March
Weighting and Capping :	Annually, effective date 3rd Friday of March
Back history	
Base date :	31/12/2007 (base value = 100)
Available since :	30/12/1999
Launch date :	03/04/2008

Statistics	* as 31/03/2008
Closing * :	85,32
Live high :	113,68
Live low :	30,43
Correlation (with CAC 40) :**	0,93
Tracking error ** (with CAC 40) :	0,08

*** Correlation and tracking error are based on the index variations*

*** as 31/03/2008**

Year	Index level	%Perf.	Volatility	Underl. index	%Perf.	Volatility	Correlation**
30/12/1999	48,23			5958,32			
29/12/2000	54,86	13,73%	17,68	5926,42	-0,54%	23,43	0,79
28/12/2001	49,11	-10,47%	20,43	4624,58	-21,97%	25,90	0,87
31/12/2002	38,04	-22,56%	34,83	3063,91	-33,75%	35,10	0,96
31/12/2003	49,01	28,84%	27,21	3557,90	16,12%	25,40	0,97
31/12/2004	57,87	18,10%	13,69	3821,16	7,40%	13,69	0,95
30/12/2005	74,37	28,50%	10,56	4715,23	23,40%	10,81	0,94
29/12/2006	96,89	30,28%	14,34	5541,76	17,53%	14,71	0,96
31/12/2007	100,00	3,21%	18,48	5614,08	1,31%	16,89	0,98

Month	Index level	%Perf.	Volatility	Underl. index	%Perf.	Volatility	Correlation**
31/12/2007	100,00			5614,08			
31/01/2008	88,05	-11,95%	35,50	4869,79	-13,26%	37,53	0,99
29/02/2008	85,50	-2,89%	28,28	4790,66	-1,62%	26,50	0,98
31/03/2008	85,32	-0,21%	31,12	4707,07	-1,74%	28,36	0,99

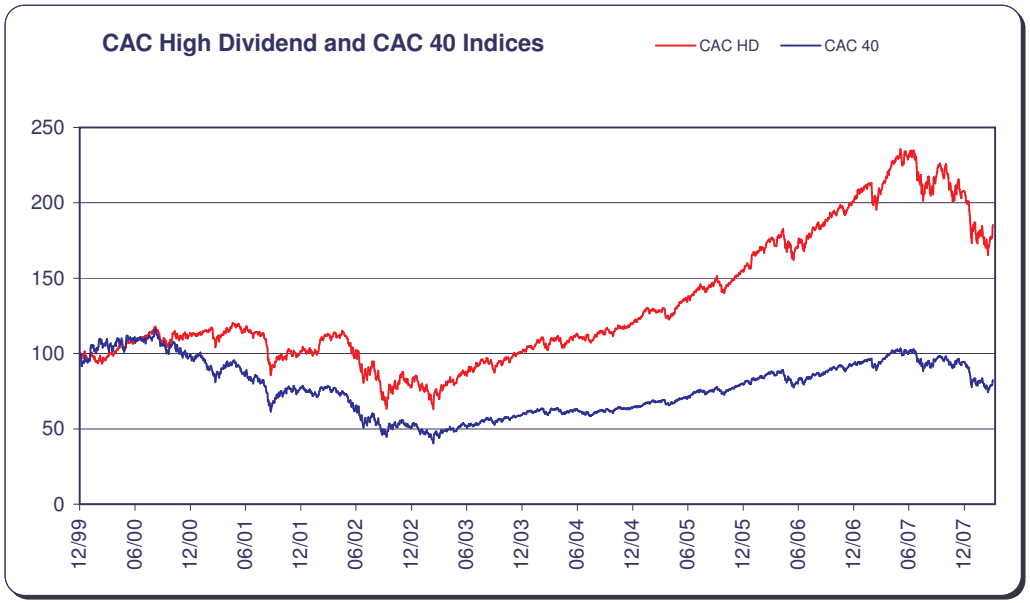

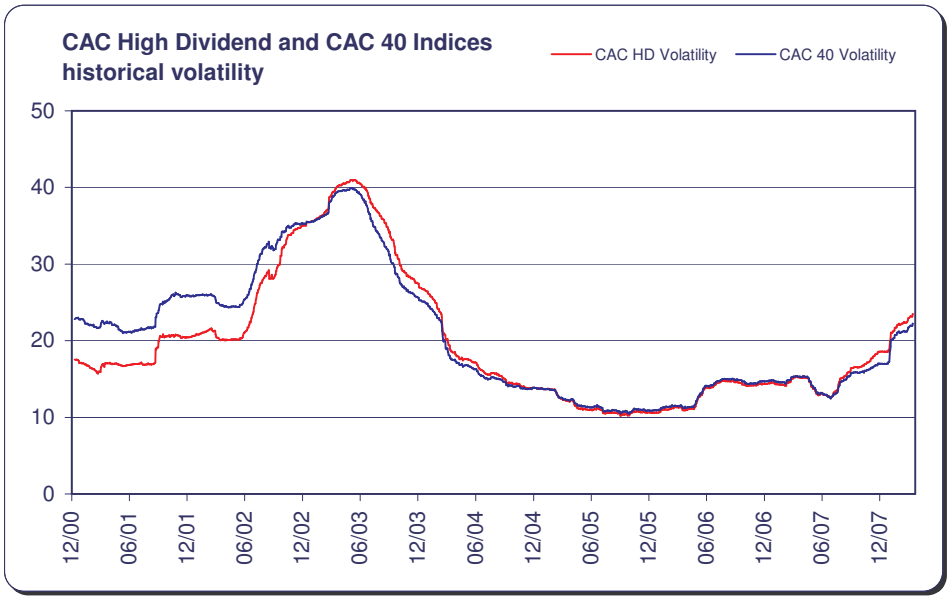

Indice CAC 40® High Dividend

NYSE Euronext

*** au 31/03/2008**

Caractéristiques

Nom complet :	CAC High Dividend
Valeurs éligibles :	Composantes de l'indice CAC 40
Type d'indice :	Indice Panier de rentabilité
Nombre de valeurs :	20
Pondération :	Basé sur le rendement distribué sur la dernière année calendaire
Plafonnement :	15%
Fréquence de calcul :	Continu (30 secondes)
Mnemonic :	CACHD
ISIN :	QS0011115266
Code vendors :	Reuters {.CACHD}; Bloomberg {CACHD Index<GO>}

Révisions

Composition :	Annuellement, date effective: 3ème Vendredi du Mars
Pondération et Plafonnement :	Annuellement, date effective: 3ème Vendredi du Mars

Données historiques

Date de base :	31/12/2007 (valeur de base = 100)
Disponibles depuis :	30/12/1999
Date de lancement :	03/04/2008

Statistiques

* au 31/03/2008

Clôture * :	85,32
Plus haut historique :	113,68
Plus bas historique :	30,43
Corrélation (avec CAC 40) :**	0,93
Tracking error ** (avec CAC 40) :	0,08

*** Corrélation et tracking error sont calculées sur les variations des indices*

Année	Indice	%Perf.	Volatilité	Support	%Perf.	Volatilité	Corrélation**
30/12/1999	48,23			5958,32			
29/12/2000	54,86	13,73%	17,68	5926,42	-0,54%	23,43	0,79
28/12/2001	49,11	-10,47%	20,43	4624,58	-21,97%	25,90	0,87
31/12/2002	38,04	-22,56%	34,83	3063,91	-33,75%	35,10	0,96
31/12/2003	49,01	28,84%	27,21	3557,90	16,12%	25,40	0,97
31/12/2004	57,87	18,10%	13,69	3821,16	7,40%	13,69	0,95
30/12/2005	74,37	28,50%	10,56	4715,23	23,40%	10,81	0,94
29/12/2006	96,89	30,28%	14,34	5541,76	17,53%	14,71	0,96
31/12/2007	100,00	3,21%	18,48	5614,08	1,31%	16,89	0,98
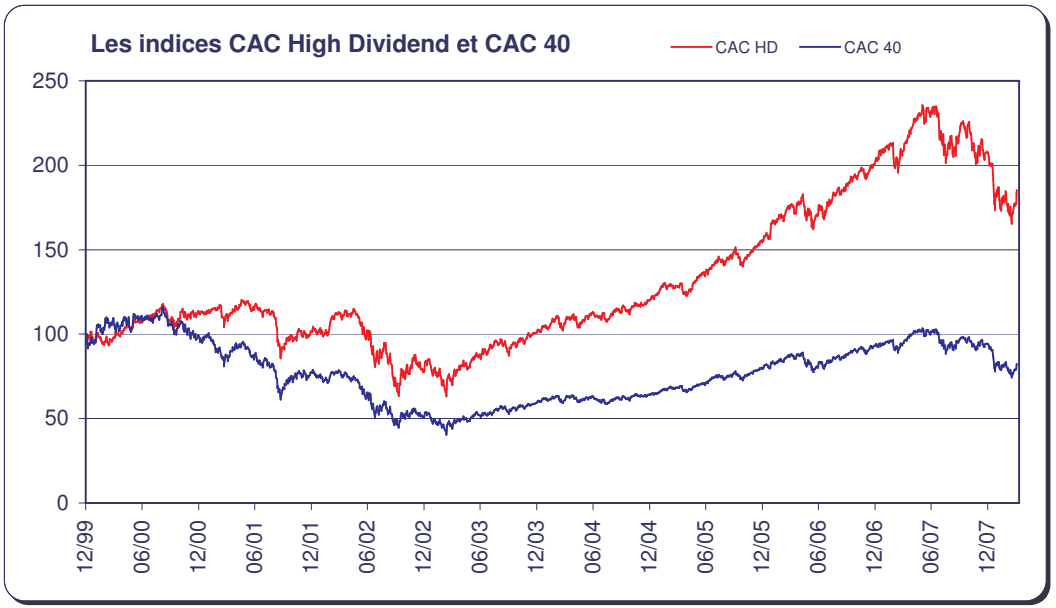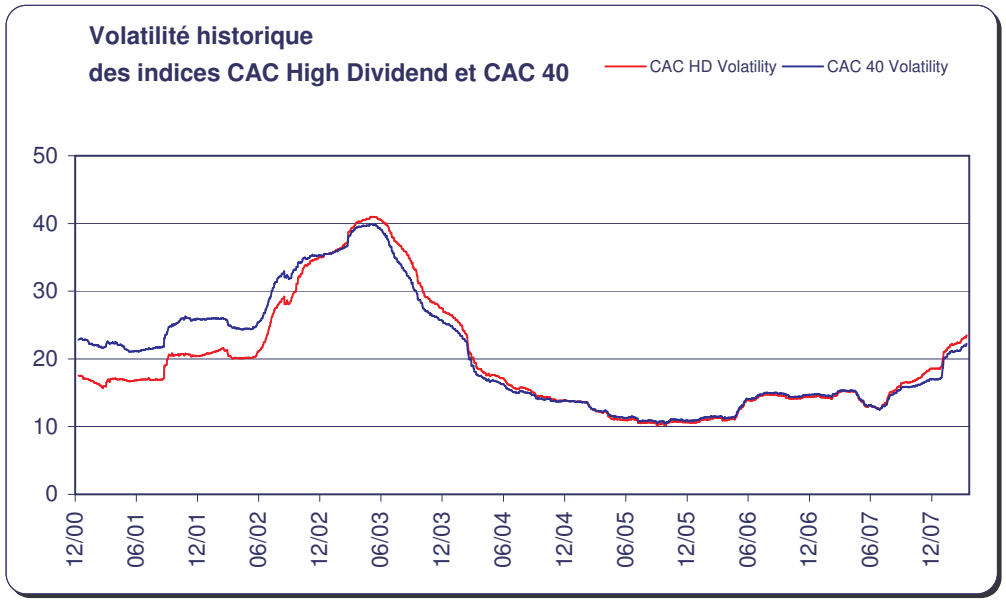
Mois	Indice	%Perf.	Volatilité	Support	%Perf.	Volatilité	Corrélation**
31/12/2007	100,00			5614,08			
31/01/2008	88,05	-11,95%	35,50	4869,79	-13,26%	37,53	0,99
29/02/2008	85,50	-2,89%	28,28	4790,66	-1,62%	26,50	0,98
31/03/2008	85,32	-0,21%	31,12	4707,07	-1,74%	28,36	0,99